

インターネットによる議決権行使について



QRコードを読み取る方法

① QRコードを読み取る

お手持ちのスマートフォンにて、同封の議決権行使書副票(右側)に記載の「ログイン用QRコード」を読み取る。


議決権行使書副票(右側)



「ログイン用QRコード」はこちら


② 議決権行使方法を選択

議案賛否方法の選択画面が表示されたら、議決権行使方法を選択する。



③ 各議案の賛否を選択

画面の案内にしたがって各議案の賛否を選択する。




画面の案内にしたがって
行使完了です

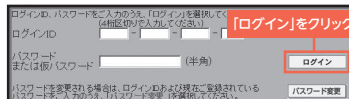


ログインID・仮パスワードを入力する方法

① 議決権行使サイトにアクセスする



② お手元の議決権行使書用紙の右下に記載された「ログインID」および「仮パスワード」を入力



③ 以降画面の案内に沿って賛否をご入力ください。

インターネットによる 議決権行使に関する お問合せ先

三菱UFJ信託銀行株式会社 証券代行部 ヘルプデスク

0120-173-027 (通話料無料/受付時間 午前9時～午後9時)

※ インターネットによる議決権行使は、パソコン、スマートフォンから当社の指定する議決権行使サイト(https://evote.tr.mufig.jp/)にアクセスしていただくことで実施可能です。

※ インターネットによる議決権行使は、毎日午前2時30分から午前4時30分までは取扱いを休止します。

※ 議決権行使サイトへのアクセスに際して発生するインターネット接続料・通信料等は株主様のご負担となりますので、ご了承ください。